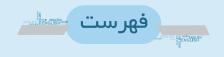
علائم فونتیکی استفاده شده در این کتاب:

Consonan	nts	Vowels:	
р	pen	Ι	bit
b	back	e	bed
Т	ten	æ	cat
d	day	Λ	obove
k	key	υ	put
g	get	ə	about
f	fat	i	happy
V	view	i:	sheep
θ	thing	a:	father
ð	then	э:	four
S	soon	u:	boot
Z	zero	3:	bird
ſ	ship	еі	make
3	pleasure	aı	lie
h	hot	JI	boy
Х	box	ου / ου	note
t∫	cheer	au	now
d3	jump	IƏ	real
m	sum	eə	hair
n	sun		
ŋ	ring		
W	wet		
1	let		
r	red		
j	yet		



سفحه	عنوان م
9	Lesson 1
67.	Lesson 2
125	Lesson 3
187	Lesson 4
	واژهنامه زبان انگلیسی دهم (vision 1)
259	 (زبان انگلیسی هفتم، هشتم و نهم) ۲ - اصطلاحات ۳ - گرامر و تمرین
288	پرسشهای کنکور ۱۳۹۵ (کلیه رشتهها، مرتبط با prospect 1, 2, 3 و vision 1)





Read the following mini-paragraph and pay attention to the meaning and underlined parts.

Tomorrow I will travel to Africa.

I will go to a dry and hot country.

I will stay in a hotel near a lake.

I will travel to many places and visit people and animals.

(به مکانهای زیادی <u>سفر</u> خواهم کرد و انسانها و حیوانات زیادی را <u>خواهم دید.</u>) (چیزهای زیادی در آنجا یاد خواهم گرفت.)

(فردا به آفريقا مسافرت خواهم كرد.)

(به کشوری گرم و خشک خواهم رفت.)

(در هتلی نزدیک یک دریاچه اقامت خواهم کرد.)

I will learn many things there.

برای بیان کاری که میخواهیم در آینده (چه دور چه نزدیک) انجام دهیم استفاده میکنیم و معمولاً کاریست که برای آن تصمیم قبلی نگرفتهایم.

سامتار C. Structure

(فعل ساده) Future tense: will + simple verb

برای ساختن زمان آینده ساده کافیست بعد از فعل کمکی will (به معنی «خواه») فعل ساده (simple verb) بیاوریم.



آنها فردا برای ناهار پیتزا خواهند خورد. <u>They will</u> eat Pizza for lunch tomorrow. آیا آنها فردا برای ناهار پیتزا خواهند خورد؟ <u>will They</u> eat Pizza for lunch tomorrow? کی العار پیتزا خواهند خورد؟ برای سؤالی کردن جملات آینده کافیست جای فاعل و فعل کمکی will را عوض کنیم. (طبق قاعده کلی سؤالی کردن با افعال کمکی)

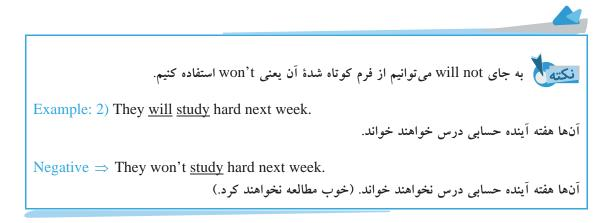


برای منفی کردن جمله آینده ساده فقط کافیست مثل همیشه یعنی طبق قاعده کلی کلمهٔ منفیکننده not را به فعل کمکی اضافه کنیم. Example: 1) I <u>will go</u> to the library tomorrow<u>.</u>

فردا به كتابخانه خواهم رفت.

Negative \Rightarrow I <u>will not go</u> to the library tomorrow.

فردا به كتابخانه نخواهم رفت.





عبارت to be going to دو کاربرد دارد: کاربرد اول: ابرای بیانکاری که از قبل برنامهریزی شده یا در مورد انجام آن از قبل تصمیم گیری شده و تدارکات لازم در نظر گرفته شده است.

Example: 1) My sister has saved money. She is going to buy a new cellphone.

(be going to + فعل ساده + be

خواهرم پول پسانداز کرده او قصد دارد یک گوشی موبایل جدید بخرد. (برای خریدن گوشی از قبل برنامهریزی کرده)

Example 2) We usually travel by bus in Norouz holiday. Next Norouz we <u>are going to travel</u> by train.

ما معمولاً تعطیلات نوروز با قطار مسافرت میکنیم. نوروز آینده قصد داریم با قطار مسافرت کنیم. (برای این مسافرت از قبل تصـمیم گرفته شده)



به آسمان و ابرهای تیره نگاه کن. فکر میکنم میخواهد باران ببارد. (یا فکر میکنم قرار است باران ببارد) ← (ابرهای تیره نشانه بارندگی هستند.)

Example 2) Ali studies so hard and carefully this year. He <u>is going to pass</u> university entrance exam.

امسال علی خیلی حسابی و با دقت درس میخواند. او حتماً امتحان ورودی دانشگاه را قبول خواهد شد (یا معلوم است که او امتحـان ورودی دانشگاه را قبول میشود.) ← تلاش و سختکوشی زیاد علی نشانه قبول شدن حتمی اوست.

to be going to, will تفاوت

هنگامی که در زمان صحبت، تصمیم به انجام کاری بگیریم و در مورد انجام آن کار از قبل تصمیم نگرفته باشیم از will استفاده می کنیم. A: The phone is ringing. B: I'll answer it. B: I'll answer it. cر زمان صحبت تلفن زنگ خورده و نفر دوم گفته که من پاسخ می دهم یعنی از قبل تصمیم نگرفته اند که اگر تلفن زنگ خورد چه کسی جواب دهد. A: Mary is in the hospital. B: Really? I didn't know. I'll go and visit her. (چون از قبل نمی دانسته و در لحظه صحبت تصمیم به ملاقات دوستش گرفته پس فقط الالا درست است.) (چون از قبل نمی دانسته و در لحظه صحبت تصمیم به ملاقات دوستش گرفته پس فقط الا درست است.) (مچون از قبل نمی دانسته و در لحظه صحبت تصمیم به ملاقات دوستش گرفته پس فقط الا درست است.) (مچون از قبل نمی دانسته و در لحظه صحبت تصمیم به ملاقات دوستش گرفته پس فقط الا درست است.)

کارهایی که از قبل برنامهریزی شده یا تصمیم گرفته شده بهکار میرود.

ین بیکرا میکرا

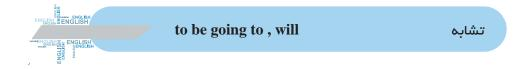
A: Mary is in the hospital.

A: مری در بیمارستان بستری شد.

B: Yes, I know. I'<u>m going to visit</u> her tonight.

B: بله میدانم. قصد دارم امشب به ملاقاتش بروم.

(چون میداند که دوستش در بیمارستان بستری شده تصمیم گرفته که امشب به دیدنش برود اما در مثال بالا دیدید که چـون در زمـان صحبت متوجه بستری شدن دوستش در بیمارستان شد از will استفاده کردیم.)



برای پیشبینی آنچه که در آینده اتفاق خواهد افتاد میتوان هم از will و هم to be going to استفاده کرد به شرطی کـه نشـانه یـا شواهدی مبنی بر وقوع کاری یا اتفاقی نداشته باشیم:

1) According to the weather report, it will be (is going to be) cloudy tomorrow.

طبق پیشبینی هواشناسی، فردا هوا ابری خواهد بود.

2) Be careful, You'<u>ll hurt / are going to hurt</u> yourself.

مواظب باشید. به خودتان صدمه خواهید زد.

نکته از همان طور که در مثال بالا دیدید معمولاً برای پیش بینی وقایع طبیعی مانند آب و هوا می توانیم از هر دو استفاده کنیم. نکته از پس دقت کنید که اگر در جمله نشانه یا شاهدی مبنی بر وقوع عملی داشته باشیم فقط be going I feel terrible. I think I'm going to be sick. حالم اصلاً خوب نیست. فکر کنم دارم مریض می شم. (قراره مریض بشم.)

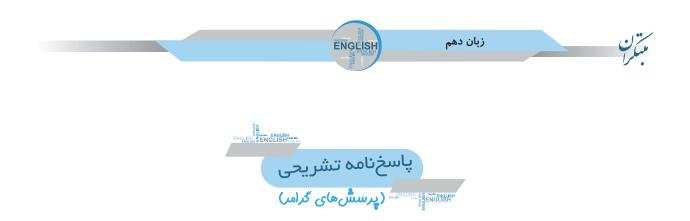
توجه کنید در مثال بالا نمی توانیم از I'll be sick استفاده کنیم.

تر مورد ۱- تفاوت will (آینده ساده) و زمان حال ساده ۲- کاربردهای دیگر will در بخش پاسخنامه تشریحی مفصل توضیح داده شده است.



زبان دهم ENGLISH **15.** I feel terrible. I think I sick. a) am b) will be c) have been d) am going to be 16. A: There is no coffee. Would you like a cup of tea, instead? B: No, thanks. I some orange juice. a) drink b) will drink c) drank d) am going to drink **17.** A: Did you call mam? B: No, I forgot. I her now. b) will call a) call c) called d) am going to call 18. Dad has bought some wood. He a new table for the kitchen. a) is going to build b) have built c) will build d) build **19.** We have decided to have a birthday party. We lots of friends. b) will invite a) invite c) are going invite d) have invited **20.** A: Let's have a birthday party. B: That's a good idea. We lots of friends. a) have invited b) are going to invite c) will invite d) invite پرسشهای تألیفی محک و سنجش (م**شابه پرسش های کنکور)** (پ) سطح متوسط و دشوار) 21. "What would you like to drink?" "I some orange juice, please." a) have b) had c) am having d) will have 22. A: Is anybody ready to answer? B: Yes, I it. a) am going to answer b) will answer c) answered d) answer 23. A: Why did you buy a lot of paint? **B: I** my bedroom tomorrow. b) painted c) will paint d) am going to paint a) paint 24. A: Can someone help me, please? B: Yes, I you. a) have helped b) am going to help c) will help d) help 25. A: "I you outside the hotel in half an hour, ok? " **B:** Yes, that's fine. b) will meet d) met a) am meeting c) meet b) Will - come a) Do - come d) Did - come c) Are - going to come

<u>ران (</u>	Lesson One	ENGLISH				
فتبكرا						
27. "That bag looks heavy. I						
a) will help	•	c) helped	d) help			
28. "Could you give him this book?" "Sure, I it to him when 1 see him this afternoon."						
a) give	b) gave	c) will give	d) am giving			
29. A: Remember to get a newspaper when you go out.						
B: ok, I	•					
a) don't forget	b) won't forget	c) am not forgetting	d) didn't forget			
30. Ianyone what happened. I promise.						
a) am not telling	b) didn't tell	c) don't tell	d) won't tell			
31. Thank you so muc	h for lending me y	our book. I you l	oack on Tuesday.			
a) will pay	b) am paying	c) pay	d) paid			
32. A: I just understoo	d. I don't have an	y money.				
B: Really? Well, de	on't worry. I	you some.				
a) am going to lend.	b) am lending	c) will lend	d) lent			
33. A: I have a terrible	e headache.					
B: Don't worry. W	ait a minute, I	an aspirin for you.				
a) got	b) will get	c) am getting	d) am going to get			
34. A: Why are you fil	ling that bucket w	vith water?				
B: Look at my car. I it.						
a) will wash	b) am going to v	wash c) wash	d) washed			
35. A: I've decided to	paint this room.					
B: Oh, really? What	at color	youit?				
a) do - paint	b) did - paint	c) will - paint	d) are - going to paint			
36. A: Where are you going? Are you going shopping?						
B: Yes, I	. some things for a	linner.				
a) bought	b) buy	c) am going to buy	d) will buy			
37. A: I don't know how to use this camera.						
B: It's easy. I	you.					
a) am going to show	·	c) am showing	d) show			
38. A: Did you mail th	at letter for me?					
B: sorry, I completely forgot, I it now.						
a) will do	b) am going to c		d) did			
39. A: Why are you turning on the television?						
B: I my favorite program.						
a) watch	b) watched	c) will watch	d) am going to watch			
,	<i>,</i>	o when she finishes high sch				
B: Yes. Everything is planned. she classes at our college.						
a) is going to start	-	c) starts	d) started			
	<i>,</i>	*				



١- گزینه b _ آیا او هفته آینده مادربزرگمان را ملاقات خواهد کرد؟

همان طور که در بخش گرامر ذکر شد همیشه بعد از فعل کمکی will از فعل ساده استفاده میکنیم. حتی اگر فاعـل جملـه ماننـد اینجا سوم شخص مفرد (it / he / she / اسامی افراد) باشد.

۲- گزینه d _ آیا او قصد دارد امشب همه اتاق ها را رنگ کند؟

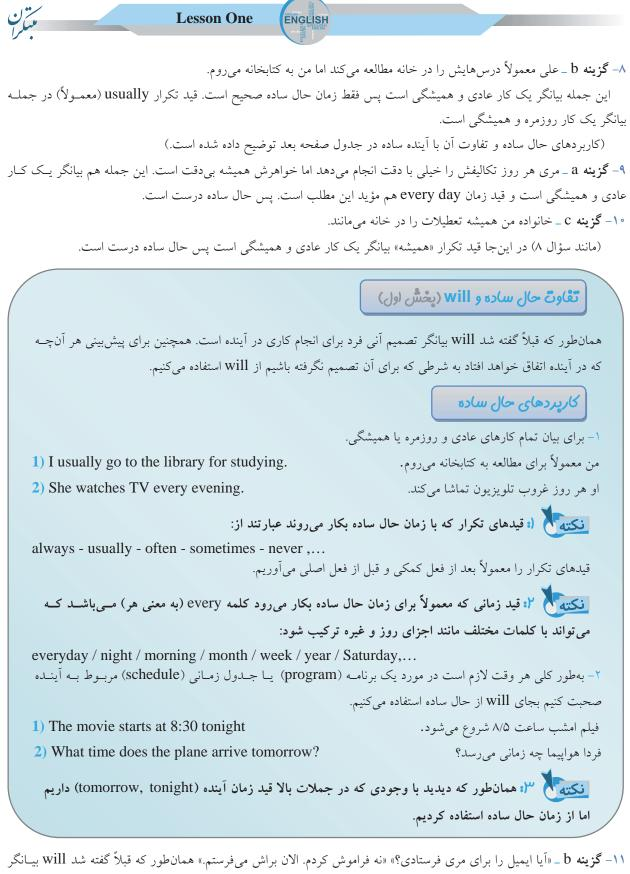
همیشه بعد از عبارت to be going to از فعل ساده استفاده میکنیم. در اینجا چون to را در متن سؤال بعد از be going ا نیاورده باید به فعل اضافه کنیم.

۳- گزینه a _ A _ A: آیا سرت شلوغه؟

B بله. دارم سعی میکنم هتلمو رزرو کنم. جمعه آینده قصد مسافرت به شیراز را دارم.

چون برای این کار (مسافرت کردن) از قبل تدارک دیده پس to be going to درسته. همان طور که قبلاً گفته شد همیشـه بـرای بیان کاری که از قبل برای آن تصمیم گرفتهایم یا تدارک دیدهایم از عبارت to be going to استفاده میکنیم.

نکته به کاربرد Next Friday در ابتدای جمله آخر توجه کنید. قیدهای زمان را می توانیم هـم در ابتـدای جمله و هم در آخر جمله (به عنوان آخرین کلمه) بیاوریم. این بستگی دارد که شما چقدر بر روی زمـان انجـام کار در زمان صحبت تأکید دارید. اگر زمان انجام کار برایتان مهمتر از کار موردنظر است، قیـد زمـان را در اول جمله بیاورید.



۱۱– **کزینه U** – «ایا ایمیل را برای مری فرستادی؟» «نه فراموس کردم. الال براس میفرستم.» همان طور که قبلا گفته سد win بیا تکر تصمیم آنی فرد برای انجام کاری است. (مانند این جمله) اما to be going to بیانگر تصمیم و برنامهریزی قبلی است. ۱۲ - گزینه a _ پرواز من فردا ساعت ده و پانزده دقیقه است پس باید قبل از ساعت ۹ فرودگاه باشم.

مطابق با آنچه در جدول بالا توضیح داده شد هرگاه بخواهیم در مورد یک برنامه (program) یا جـدول زمـانی (schedule) مربوط به آینده صحبت کنیم باید از زمان حال ساده استفاده کنیم و کاربرد will درست نیست.

ENGLISH

۱۳- **گزینه** C _ آیا میدانید فیلم امشب چه ساعتی شروع می شود؟

به توضيح سؤال ۱۲ و جدول بالا مراجعه كنيد.

1۴- گزینه a _ a: پنجرهها کثیف هستند.

B بله میدانم. قصد دارم بعداً آنها را تمیز کنم.

زبان دهم

نکته می از افراد از کلمه می دانم (I know) یا معادلهای آن استفاد کرد بدان معنی است که این شخص از دو نفر، یکی از افراد از کلمه می دانم (I know) یا معادلهای آن استفاد کرد بدان معنی است که این شخص از این مسئله یا موضوع خبر داشته و برای آن برنامه ریزی کرده یا تمهیداتی اندیشیده پس فقط to be going to این مسئله یا موضوع خبر داشته و برای آن برنامه ریزی کرده یا تمهیداتی اندیشیده پس فقط I bob going to درست است. اما اگر از کلمه نمی دانستم (I didn't know) یا فراموش کردم (I forgot) استفاده شد بدان معناست که شخص دارد در لحظه تصمیم می گیرد پس فقط will درست است که بیانگر تصمیم آنی فرد برای انجام کاری است.

۱۶- گزینه b _ b قهوه تمام شده. بجاش یک فنجان چای میل داری؟

B نه متشکرم. من آب پرتقال میخورم.

مطابق با مفهوم جمله، در زمان صحبت متوجه تمام شدن قهوه شدهاند و همین حالا در زمان صحبت (تصمیم آنی) تصمیم بـه نوشیدن آب پرتقال میگیرد پس فقط will درست است.

۱۷ - گزینه b - ۱۷ آیا به مامان زنگ زدی؟

B: نه فراموش کردم. الان بهش زنگ میزنم. تصمیم آنی در لحظه صحبت را نشان میدهد. به توضیح سؤال ۱۴ مراجعه کنید.

۱۸ – گزینه a – پدر مقداری چوب خریده. او قصد دارد میز جدیدی برای آشپزخانه بسازد. خریدن چوب در این جا نشانه ای از این است که برای انجام کاری (ساختن میز) از قبل تصمیم گیری شده و تمهیداتی در نظر گرفته شده. (توضیح کامل در سؤال ۱۴)
 ۱۹ – گزینه c – ما تصمیم گرفتیم مهمانی تولد بگیریم. قصد داریم دوستان زیادی را دعوت کنیم. از مفهوم جمله مشخص است که برای انجام کاری قصد و نیت قبلی وجود داشته.